



contra corrent

**Programa de prevenció del consum
de tabac, alcohol i cànnabis**

ITINERARIS 1 i 2
INSTRUCCIONS Quizizz



C S B Consorci Sanitari
de Barcelona

ASB Agència
de Salut Pública

© 2023 Agència de Salut Pública de Barcelona

Tots els drets reservats. No es permet la reproducció total ni parcial de las imatges o textos d'aquesta publicació sense una autorització prèvia.

www.aspb.cat

Edita: Agència de Salut Pública de Barcelona. 1a edició, 2023

Ideació del nom del programa: TEMPO agència

Disseny gràfic: OM Disseny

Aquesta publicació està impresa en paper offset (DNS Performance) de 80gr procedent de boscos amb certificat de gestió forestal sostenible i amb compensació de CO₂ del procés de producció del producte per la transició energètica o la repoblació forestal.

Contracorrent. Programa de prevenció del consum de tabac, alcohol i cànnabis

Aquest programa és el resultat de l'actualització del programa Pase.bcn i el programa Sobre canyes i petes.

Autors/es del programa PASE.bcn:

Carles Ariza, Olga Juárez, M. Salut Ferrer,

Autors/es del programa Sobre canyes i petes:

Carles Ariza, Anna Pérez, Francesca Sánchez, Marta Diéguez, Olga Juárez

Redacció de l'actualització: Eva Oliva, Anna Pérez i Olga Juárez

Col·laboradors/es:

Carles Ariza, Ferran Daban, Inmaculada González, Irene Garcia, Kilian González, Núria López, Maribel Pasarín, Natàlia Sagarra, Isabel Sala i Francesca Sánchez.

Agraïments:

A tot l'equip de professionals del Servei de Salut, Escola i Comunitat (SESEIC) i del Servei de Salut i Barris (SESiB) per les seves aportacions i a tot el professorat i alumnat que, any rere any, han desenvolupat els programes PASE.bcn i Sobre Canyes i Petes i han fet les seves propostes mitjançant les avaluacions i entrevistes i a la Núria Martínez per tot el seu suport.



**Programa de prevenció
del consum de tabac,
alcohol i cànnabis**







Unitat 1

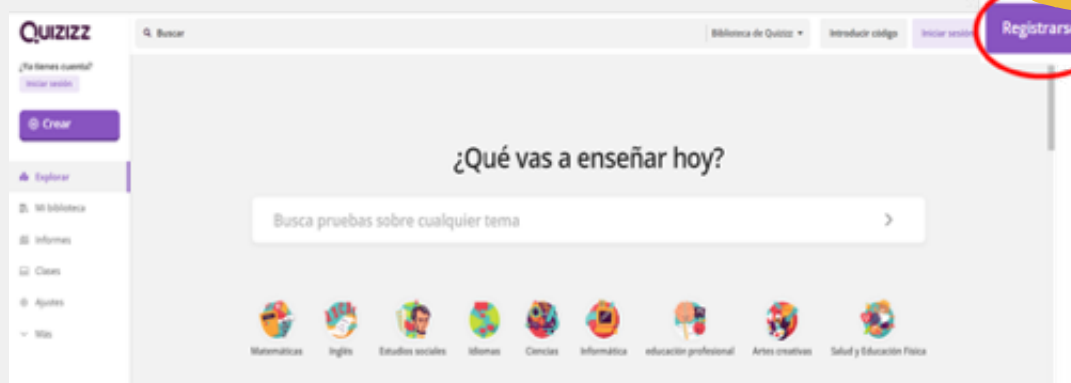
Tu davant les drogues

Activitat 1.

Enquesta

Per respondre l'enquesta en línia el professorat haurà de seguir els passos següents:

Cal donar-se d'alta a la plataforma Quizizz a través de l'enllaç <https://quizizz.com/admin>

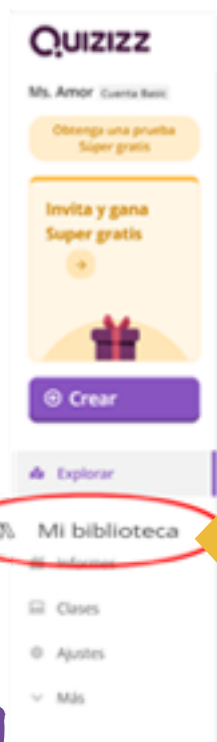
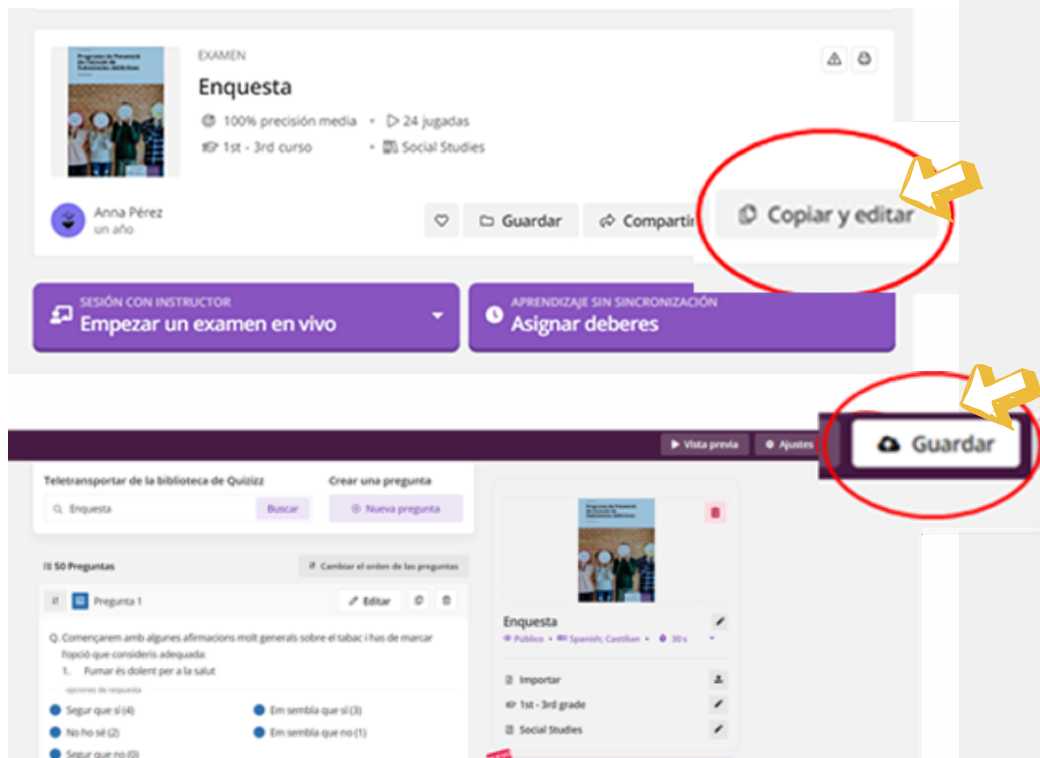


S'obre una altra pestanya i es copia l'enllaç següent per accedir a l'enquesta:

<https://quizizz.com/admin/quiz/61a4ec4e47c6e1001dd2dfdb>

Es confirma que s'obre amb el nou usuari.

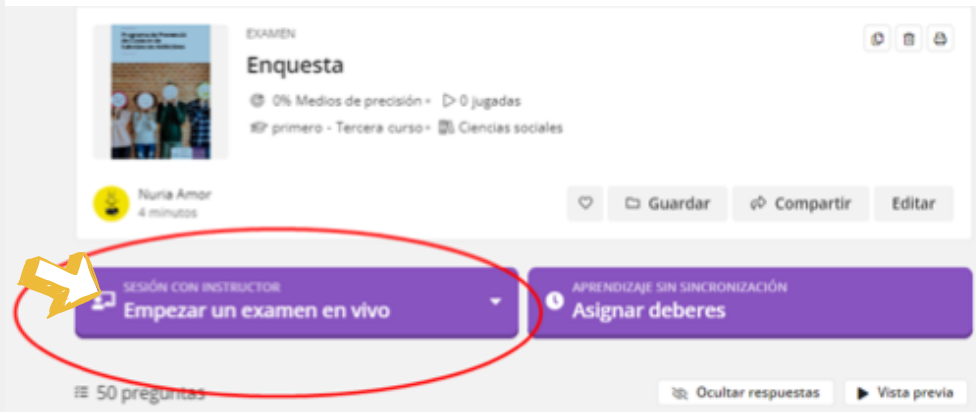
Es fa clic sobre “Copiar i editar” i finalment a “Guardar”. L'enquesta queda guardada a la **Biblioteca** de l'usuari i es podrà fer servir en qualsevol moment.



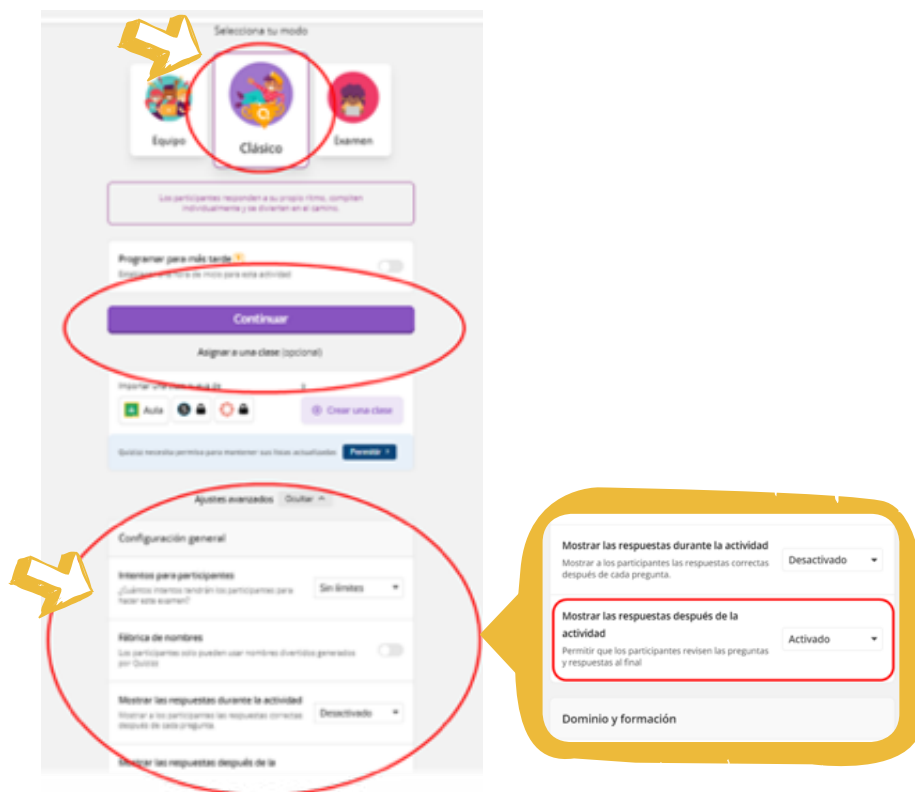
En el moment d'iniciar l'enquesta, cal accedir a la biblioteca i fer clic sobre l'enquesta guardada.



Per iniciar l'enquesta, cal fer clic sobre "Començar un examen en viu".

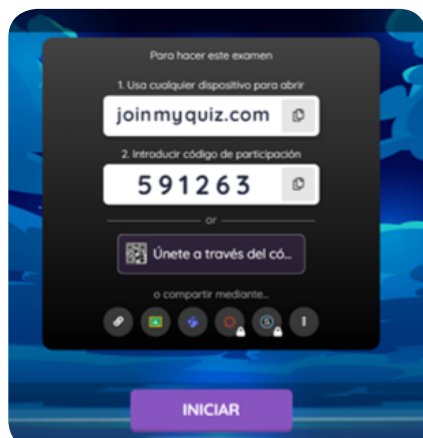


Si se selecciona el mode Clàssic, cal confirmar que estan desactivades totes les opcions de la "Configuració generals" tret de "**Mostrar les respostes després de l'activitat**". Això és molt important per tal que l'alumnat pugui calcular la seva puntuació al final de l'enquesta. Finalment, es fa clic sobre "Continuar".



A la pantalla del professorat, es visualitza l'enllaç que s'ha de fer arribar a l'alumnat, així com el codi de participació.

L'alumnat ha d'introduir el seu nom i fer clic a "Començar".



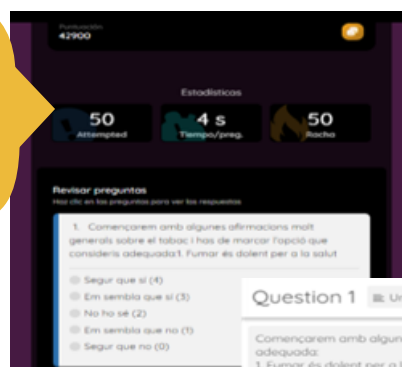
Un cop es visualitzi que tot l'alumnat ha iniciat la sessió, es pot "Iniciar" l'enquesta.

Nota: es pot treure la música fent clic sobre la icona que hi ha a dalt a la dreta.

Un cop finalitzada l'enquesta, l'alumnat haurà de calcular els seus resultats. Fent clic sobre la primera pregunta es poden visualitzar les preguntes i les respostes escollides, així com el valor de les respostes. Fent clic sobre "Següent" es podran visualitzar totes les preguntes.

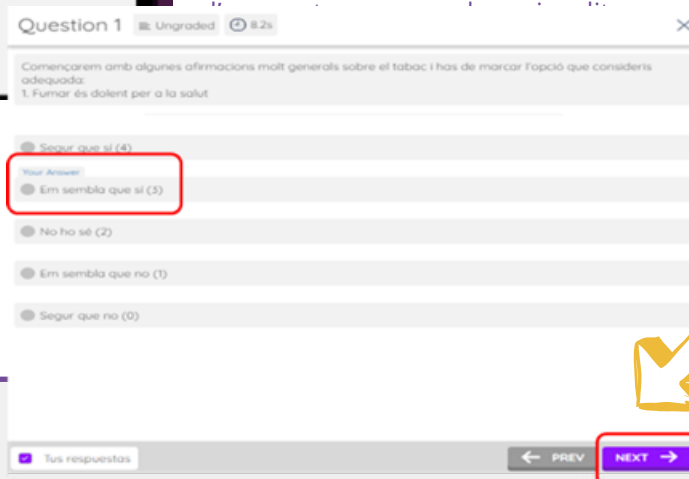
Pantalla final dels participants/alumnes.

Important per poder calcular la puntuació.

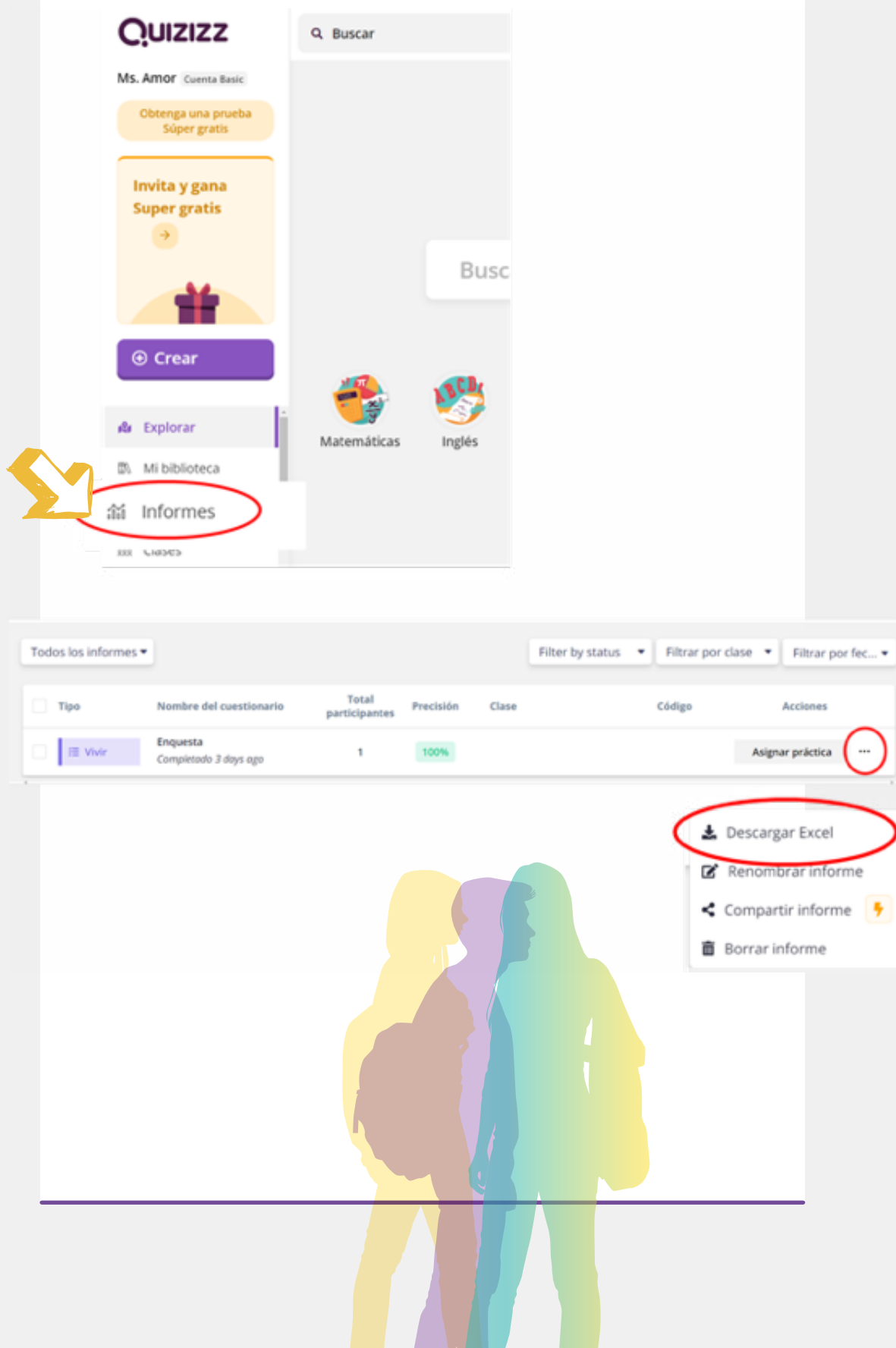


Important!

El professorat haurà d'avisar l'alumnat, a l'inici de l'enquesta, que no poden tancar la finestra un cop acabades les preguntes. És molt important que facin el càlcul dels seus resultats. Un cop tancada



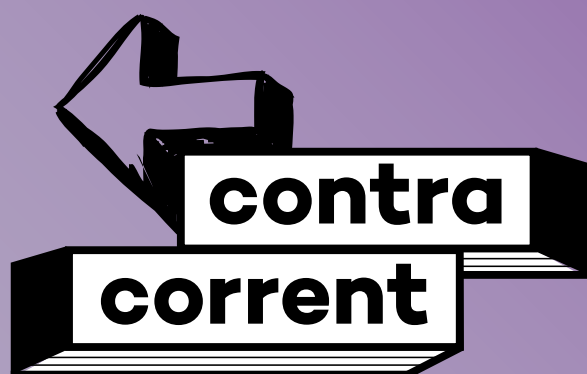
El professorat pot consultar les respostes de l'alumnat a través de la secció **"Informes"**, fent clic sobre els tres punts i "Descargar Excel".



The image shows the Quizizz interface. On the left sidebar, the 'Informes' (Reports) section is highlighted with a red circle and a yellow arrow. The main area displays a table of reports. The first report is 'Enquesta' (Survey), completed 3 days ago, with 1 participant and 100% precision. The 'Acciones' (Actions) column for this report has a red circle around the three-dot menu icon. Clicking this icon opens a dropdown menu with the following options: 'Descargar Excel' (Download Excel), 'Renombrar informe' (Rename report), 'Compartir informe' (Share report), and 'Borrar informe' (Delete report). The 'Descargar Excel' option is also circled in red.

Tipo	Nombre del cuestionario	Total participantes	Precisión	Clase	Código	Acciones
<input type="checkbox"/> Vivir	Enquesta Completado 3 days ago	1	100%			Asignar práctica ...

- Descargar Excel
- Renombrar informe
- Compartir informe
- Borrar informe



C S B Consorci Sanitari
de Barcelona

/+B Agència
de Salut Pública