



contra corrent

**Programa de prevenció del consum
de tabac, alcohol i cànnabis**

ITINERARI 2 **INSTRUCCIONS Quizizz**



C S B Consorci Sanitari
de Barcelona



**Agència
de Salut Pública**

© 2023 Agència de Salut Pública de Barcelona

Tots els drets reservats. No es permet la reproducció total ni parcial de las imatges o textos d'aquesta publicació sense una autorització prèvia.

www.aspb.cat

Edita: Agència de Salut Pública de Barcelona. 1a edició, 2023

Ideació del nom del programa: TEMPO agència

Disseny gràfic: OM Disseny

Aquesta publicació està impresa en paper òfset (DNS Performance) de 80gr procedent de boscos amb certificat de gestió forestal sostenible i amb compensació de CO₂ del procés de producció del producte per la transició energètica o la repoblació forestal.

Contracorrent. Programa de prevenció del consum de tabac, alcohol i cànnabis

Aquest programa és el resultat de l'actualització del programa Pase.bcn i el programa Sobre canyes i petes.

Autors/es del programa PASE.bcn:

Carles Ariza, Olga Juárez, M. Salut Ferrer,

Autors/es del programa Sobre canyes i petes:

Carles Ariza, Anna Pérez, Francesca Sánchez, Marta Diéguez, Olga Juárez

Redacció de l'actualització: Eva Oliva, Anna Pérez i Olga Juárez

Col·laboradors/es:

Carles Ariza, Ferran Daban, Inmaculada González, Irene Garcia, Kilian González, Núria López, Maribel Pasarín, Natàlia Sagarra, Isabel Sala i Francesca Sánchez.

Agraïments:

A tot l'equip de professionals del Servei de Salut, Escola i Comunitat (SESEIC) i del Servei de Salut i Barris (SESiB) per les seves aportacions i a tot el professorat i alumnat que, any rere any, han desenvolupat els programes PASE.bcn i Sobre Canyes i Petes i han fet les seves propostes mitjançant les avaluacions i entrevistes i a la Núria Martínez per tot el seu suport.



**Programa de prevenció
del consum de tabac,
alcohol i cànnabis**







Unitat 2

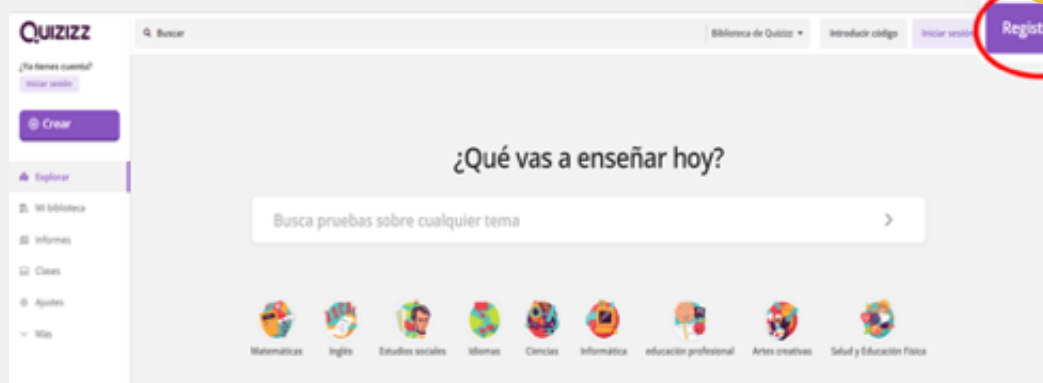
I tu, què en saps?

Activitat 2.

Quizizz

Per respondre l'enquesta en línia el professorat haurà de seguir els passos següents:

Cal donar-se d'alta a la plataforma Quizizz a través de l'enllaç <https://quizizz.com/admin>



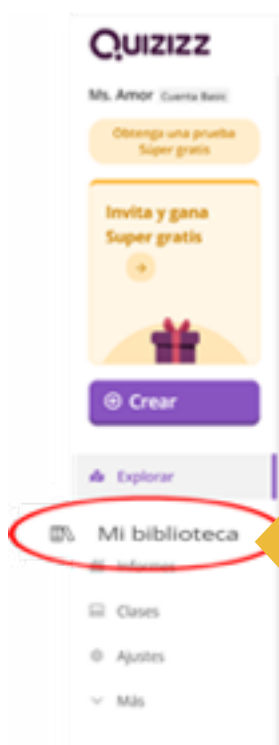
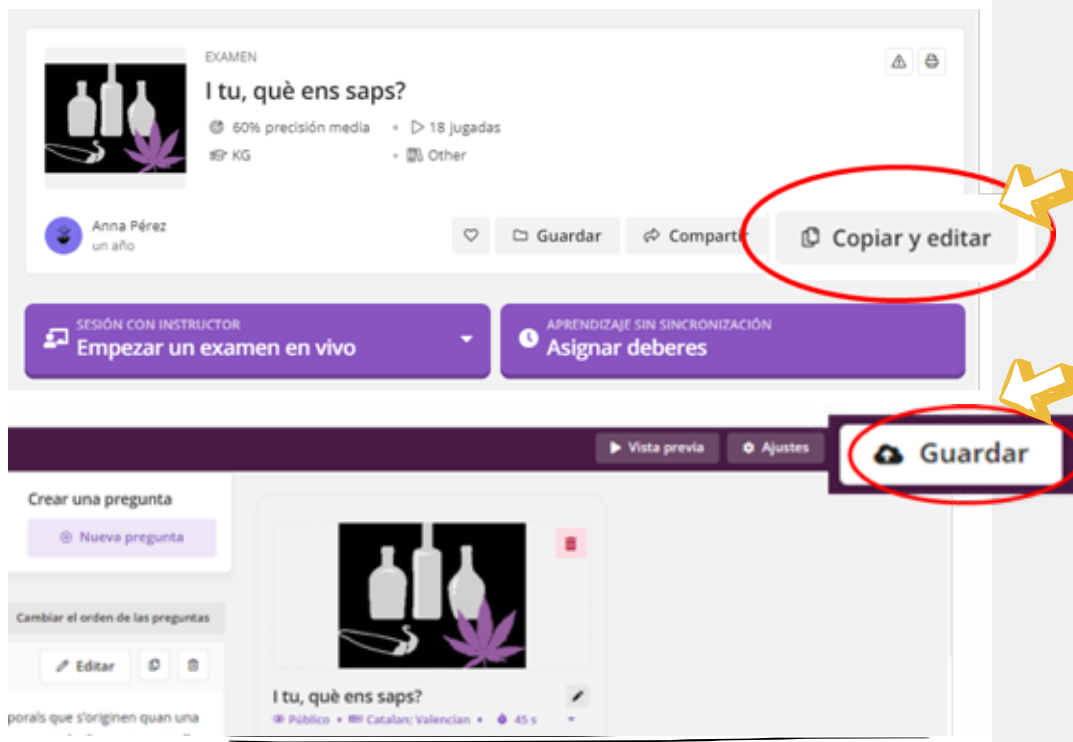
S'obre una altra pestanya i es copia l'enllaç següent per accedir a l'enquesta:

<https://quizizz.com/admin/quiz/61697393da14df001f59d458>

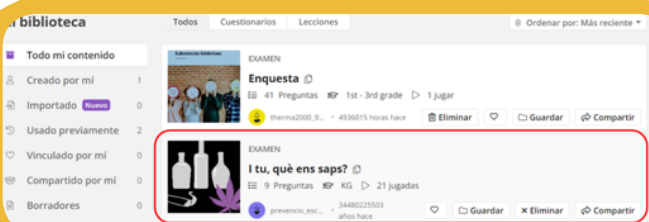
Es confirma que s'obre amb el nou usuari.



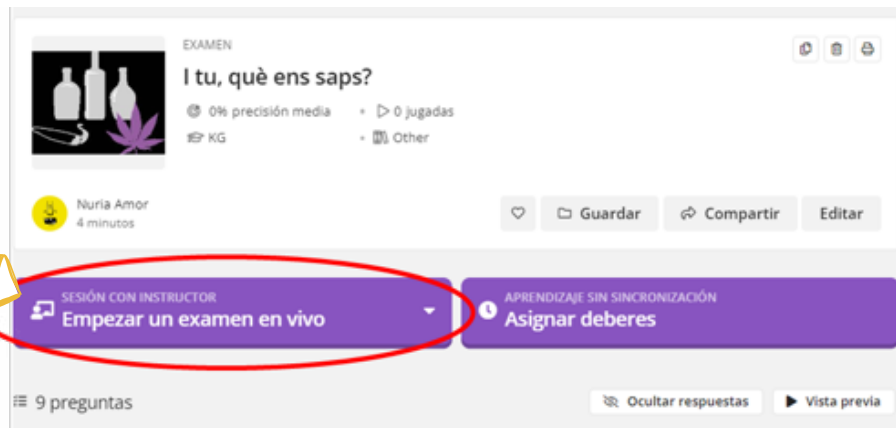
Es fa clic sobre “Copiar i editar” i finalment a “Guardar”. L'enquesta queda guardada a la **Biblioteca** de l'usuari i es podrà fer servir en qualsevol moment.




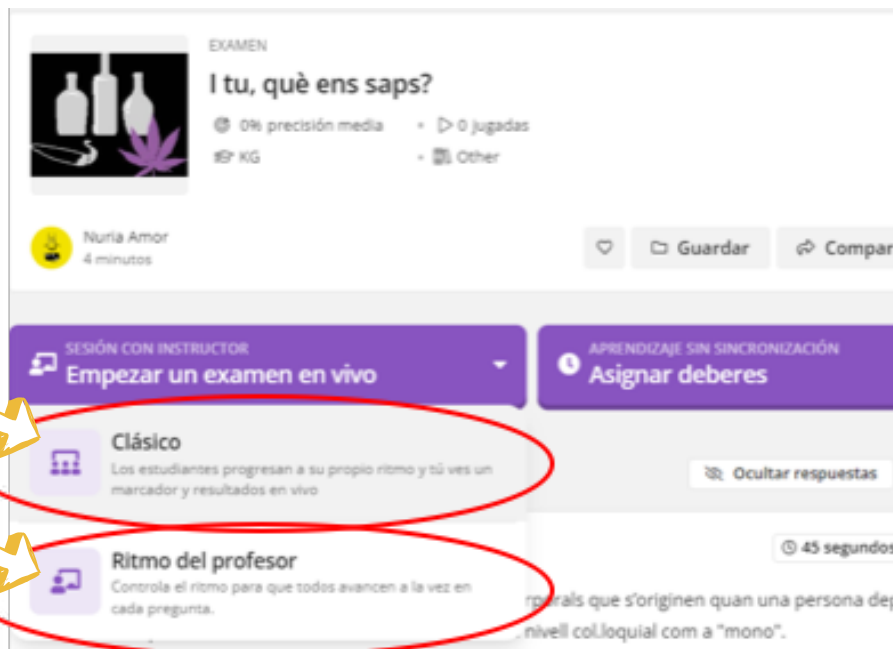
En el moment d'iniciar l'enquesta, cal accedir a la biblioteca i fer clic sobre l'enquesta guardada.




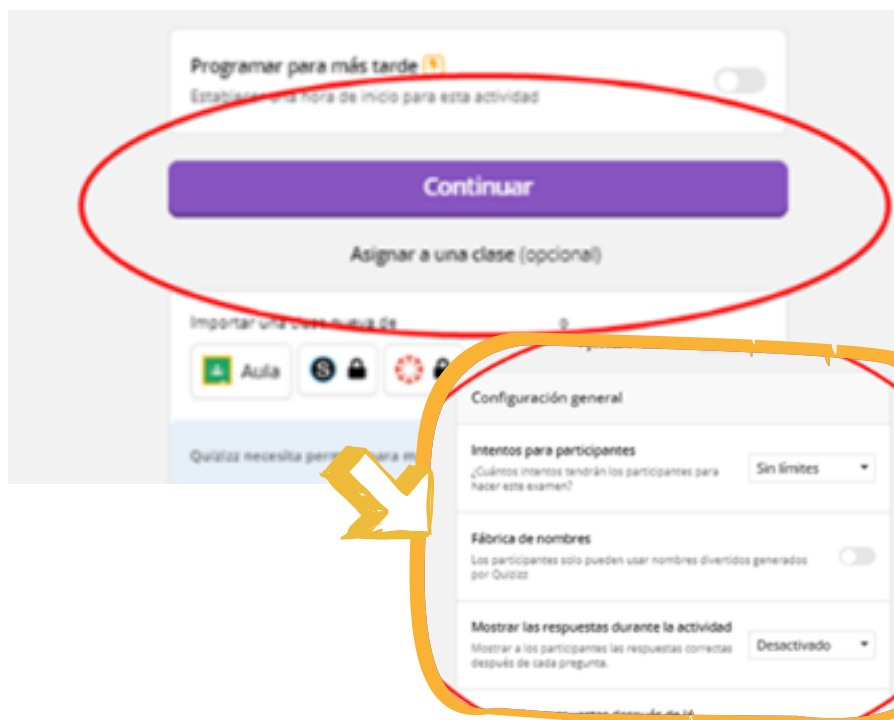
Per iniciar l'enquesta, cal fer clic sobre "Començar un examen en viu".



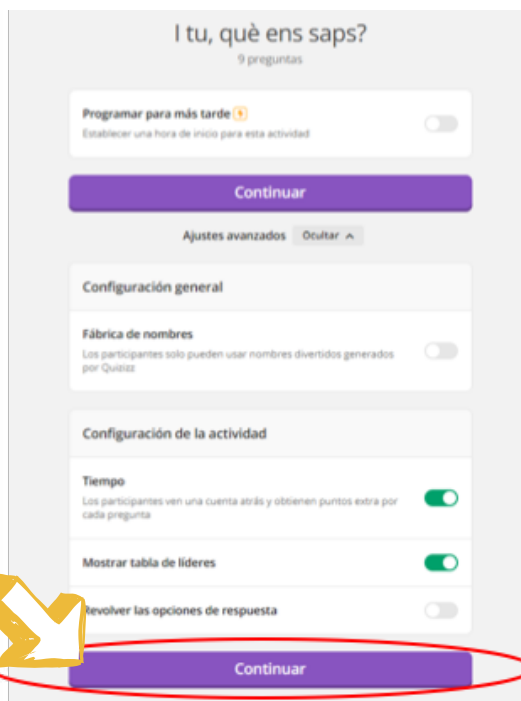
Es pot escollir entre les modalitats "Clàssic" o "Ritme del professor".



Mode Clàssic. Es confirma que estan desactivades totes les opcions de la "Configuració generals" i se selecciona el mode "Clàssic" i "Continuar".

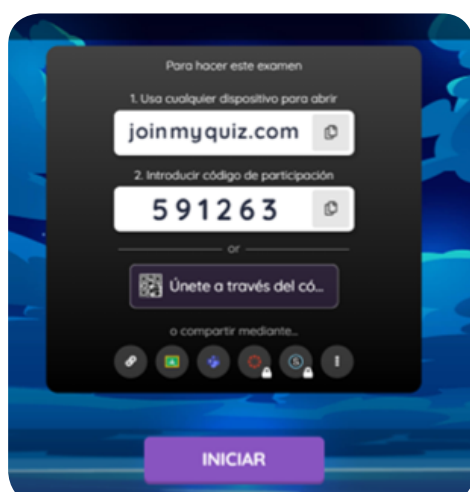


Mode “Ritme del professor”. Cal fer clic sobre “Continuar”.



A la pantalla del professorat, es visualitza l'enllaç que s'ha de fer arribar a l'alumnat, així com el codi de participació.

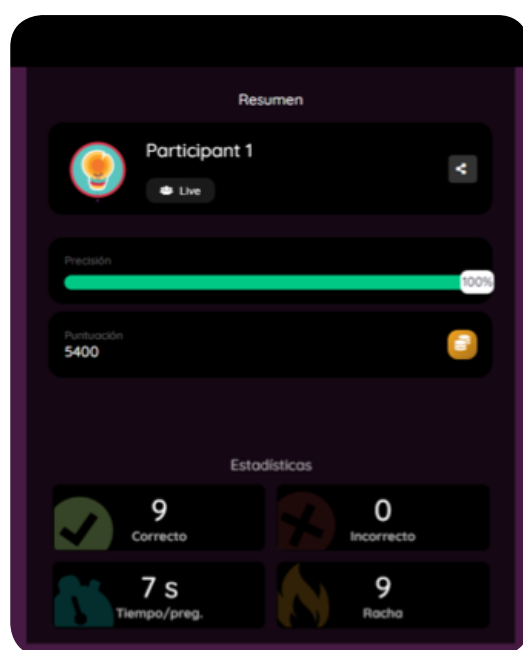
L'alumnat ha d'introduir el seu nom i fer clic a “Començar”.



El professorat veu a la pantalla l'alumnat quan entra al joc. Un cop es visualitzi que tot l'alumnat ha iniciat la sessió, ja es pot "Iniciar".

Nota: es pot treure la música fent clic sobre la icona que hi ha a dalt a la dreta.

Un cop finalitzada l'enquesta, l'alumnat visualitzarà els seus resultats.



El professorat pot consultar les respostes de l'alumnat fent clic a "Descargar resultados" a la pantalla amb el resum de resultats o revisar els resultats fent clic sobre "Revisar", a la mateixa pantalla.

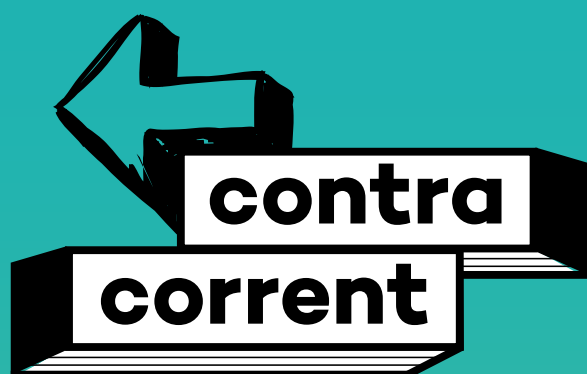


També es pot fer a través de la secció “Informes”, fent clic sobre els tres punts i “Descargar Excel”.

The image shows the Quizizz user interface. On the left sidebar, the 'Informes' (Reports) option is highlighted with a red circle and a yellow arrow. The main area displays a table of reports. A yellow arrow points to the three-dot menu icon in the first row of the table. A dropdown menu is shown, with 'Descargar Excel' (Download Excel) highlighted by a red circle.

Tipo	Nombre del cuestionario	Total participantes	Precisión	Clase	Código	Acciones
Vivir	Encuesta Completado 3 days ago	1	100%			Asignar práctica ...

- Descargar Excel
- Renombrar informe
- Compartir informe
- Borrar informe



C S B Consorci Sanitari
de Barcelona

+/B Agència
de Salut Pública